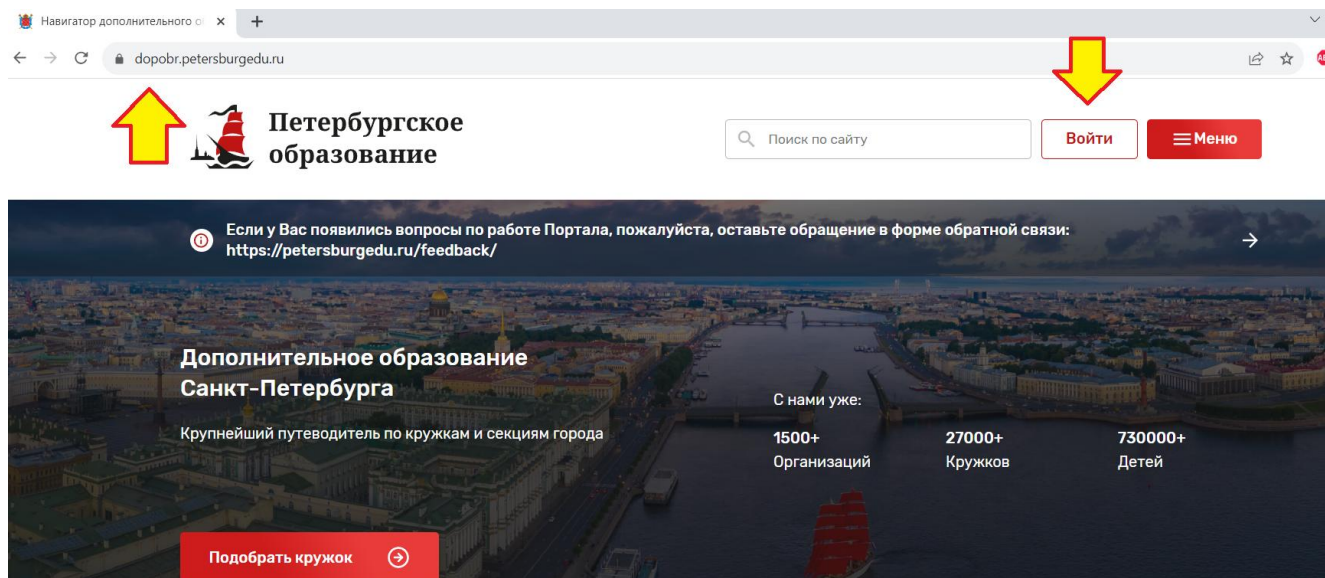
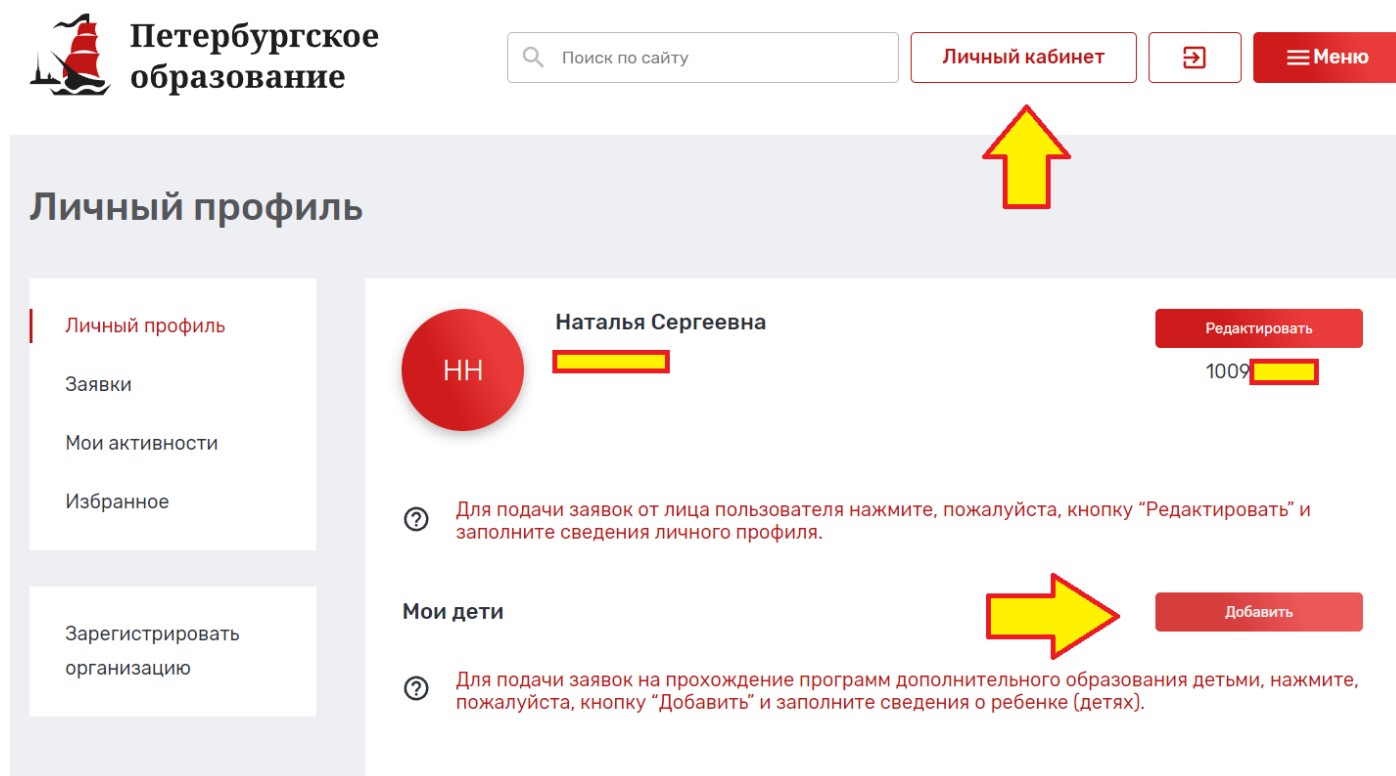


# Инструкция для родителей (законных представителей) по подаче заявки на краткосрочные курсы

## Шаг 1. Авторизация на портале Дополнительного образования Санкт-Петербурга



## Шаг 2. В Личном профиле в категории «Мои дети» добавить ребенка (обучающегося).



**Шаг 3. В открывшейся странице «Добавление ребенка» заполнить поля, выделенные звездочкой\* (обязательные для заполнения):**

**I раздел. Личная информация.**

- 1) Фамилия
- 2) Имя
- 3) Пол
- 4) Дата рождения

**II раздел. Контактная информация.**

- 1) E-mail родителя (законного представителя).
- 2) Телефон родителя (законного представителя).

**III раздел. Потребность в адаптированных программах.**

По необходимости.

**IV раздел. СНИЛС.**

- 1) СНИЛС ребенка (обучающегося).

**V раздел. Сведения о документе, удостоверяющем личность.**

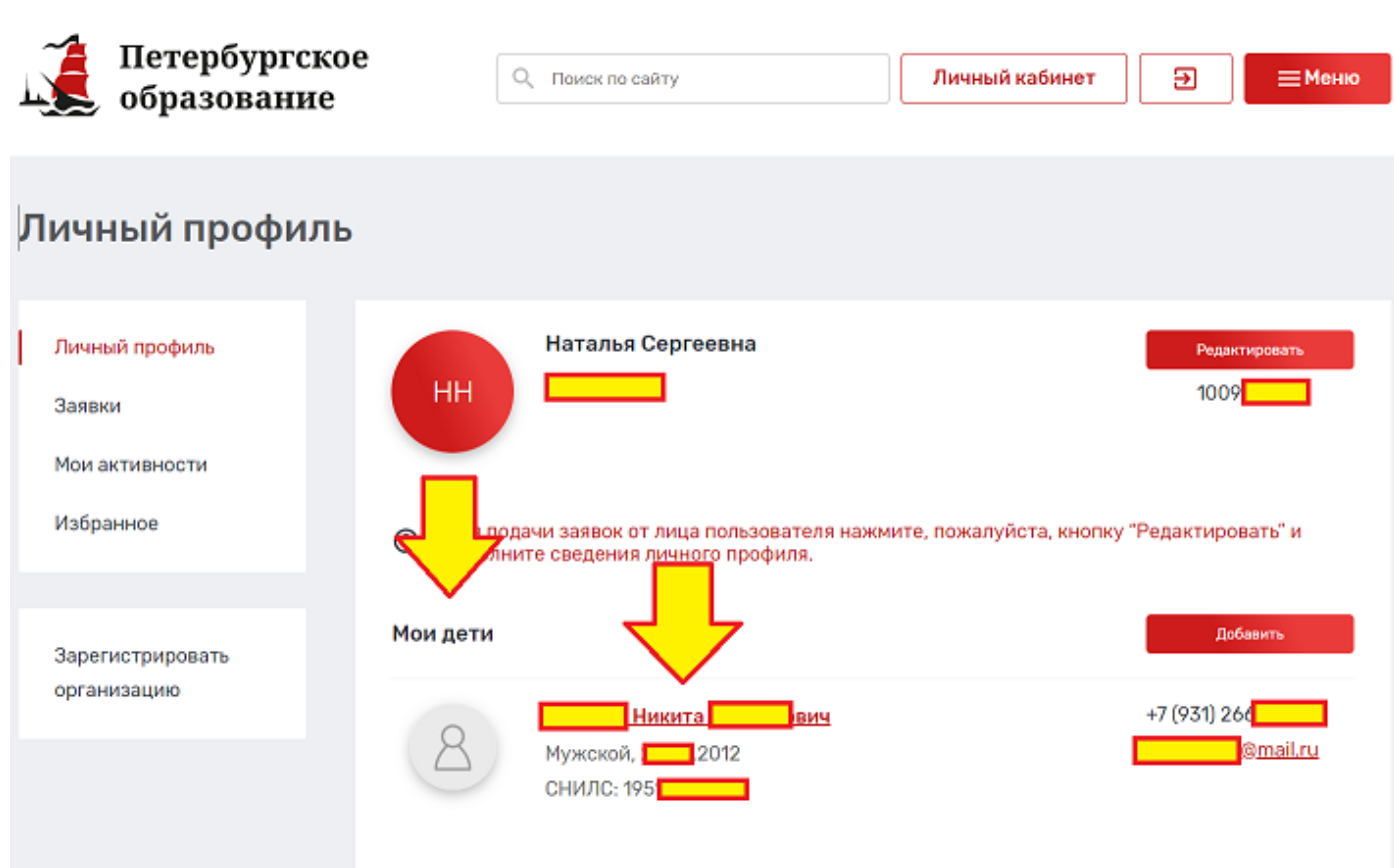
- 1) Тип документа.
  - Документ, удостоверяющий личность: Паспорт гражданина Российской Федерации
  - Документ, удостоверяющий личность: Свидетельство о рождении
  - Иное.
- 2) Серия (обязательно для документов, имеющих серию).
- 3) Номер.
- 4) Кем выдан (полное название учреждения и подразделения, как в документе).
- 5) Дата выдачи.
- 6) Код подразделения (при наличии).

Нажать кнопку «Сохранить».

\* Внимательно проверьте отсутствие лишних знаков (в т.ч. пробелов) в заполняемых полях. Это может вызывать ошибку при сохранении.



**Шаг 4. После добавления ребенка (обучающегося) переходим в Личный профиль. В Личном профиле в категории «Мои дети» должен отобразиться добавленный ребенок (обучающийся).**



**Петербургское образование**

Поиск по сайту

Личный кабинет

Меню

### Личный профиль

- Личный профиль
- Заявки
- Мои активности
- Избранное

Зарегистрировать организацию

**Наталья Сергеевна**

Редактировать

1009

Для подачи заявок от лица пользователя нажмите, пожалуйста, кнопку "Редактировать" и заполните сведения личного профиля.

**Мои дети**

Добавить

**Никита**

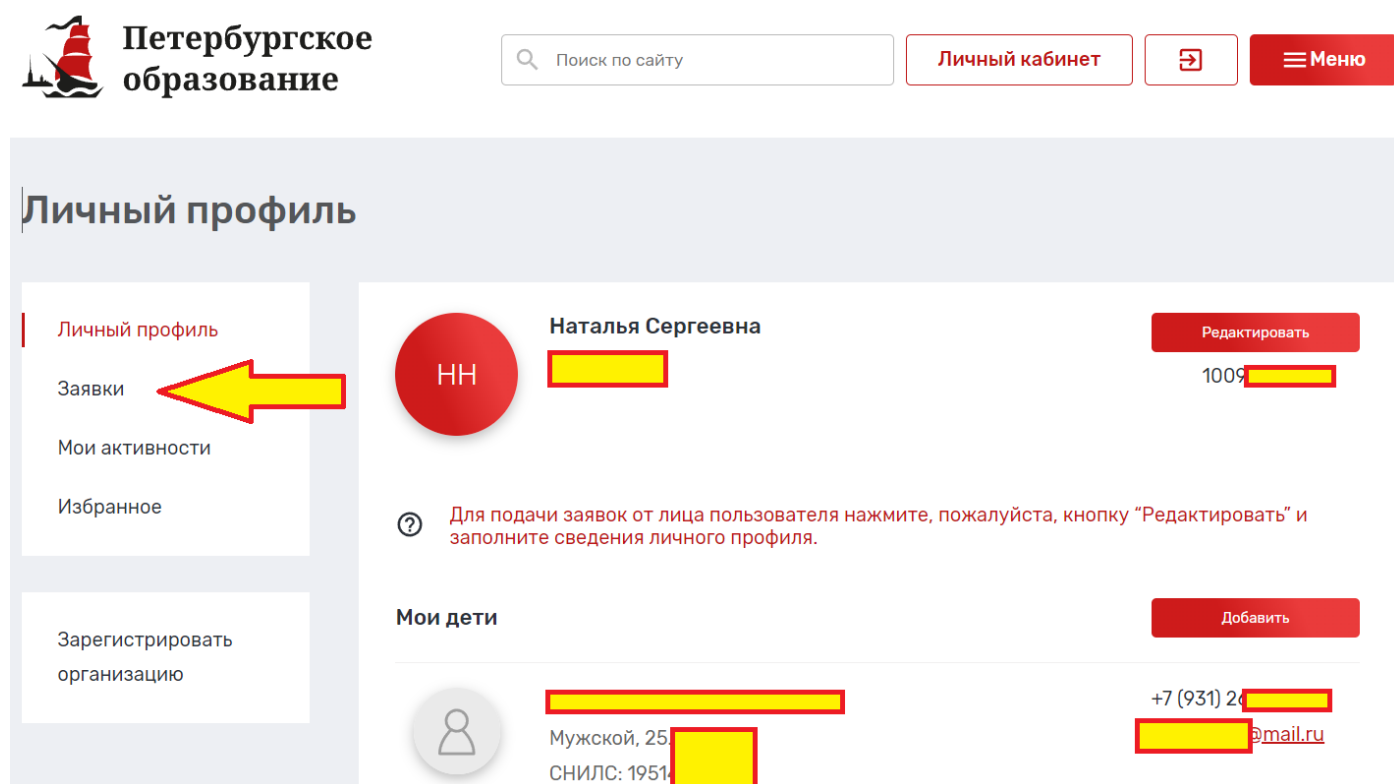
Мужской, 2012

СНИЛС: 195

+7 (931) 26

@mail.ru

**Шаг 5. В Личном профиле переходим во вкладку «Заявки».**



**Петербургское образование**

Поиск по сайту

Личный кабинет

Меню

### Личный профиль

- Личный профиль
- Заявки
- Мои активности
- Избранное

Зарегистрировать организацию

**Наталья Сергеевна**

Редактировать

1009

Для подачи заявок от лица пользователя нажмите, пожалуйста, кнопку "Редактировать" и заполните сведения личного профиля.

**Мои дети**

Добавить

**Никита**

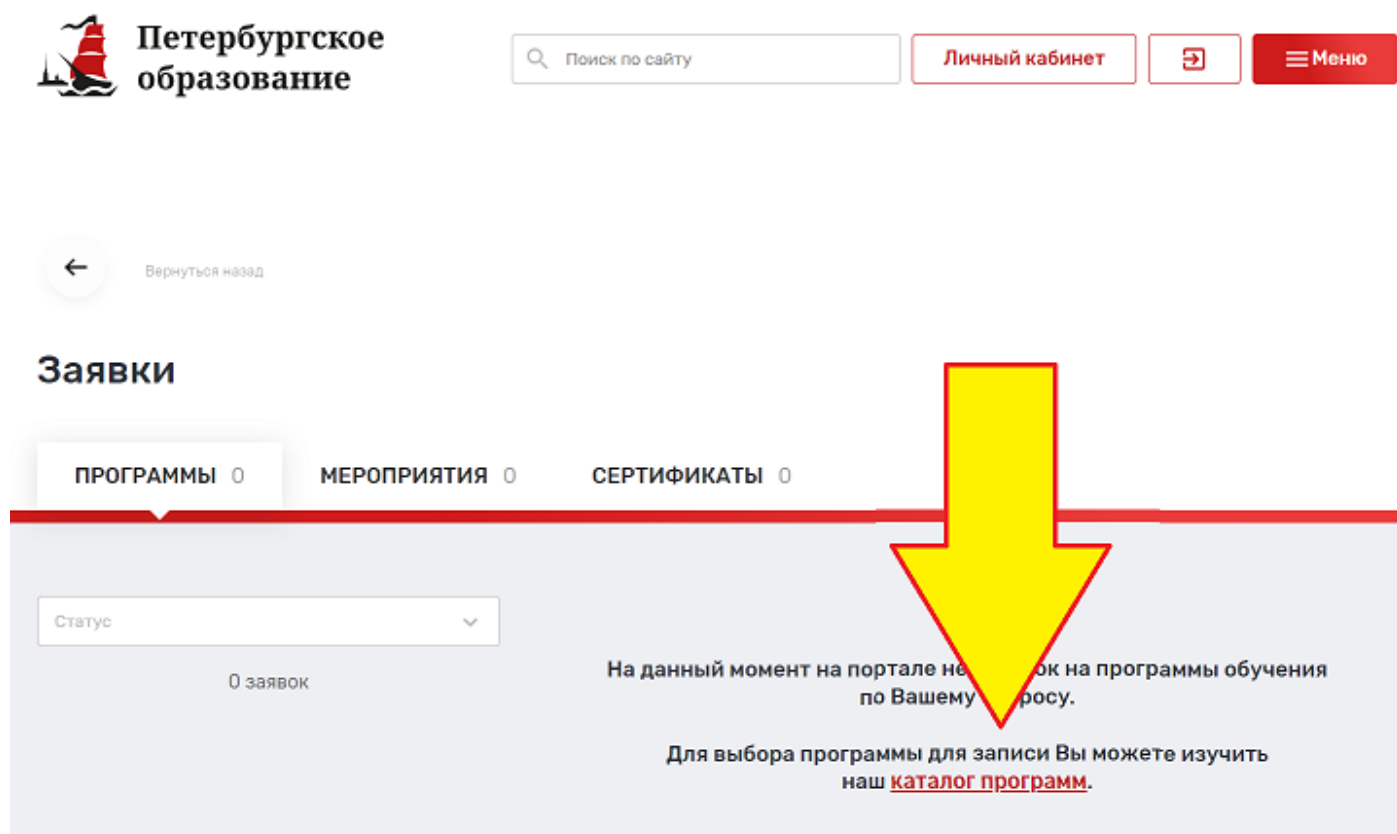
Мужской, 25

СНИЛС: 1951

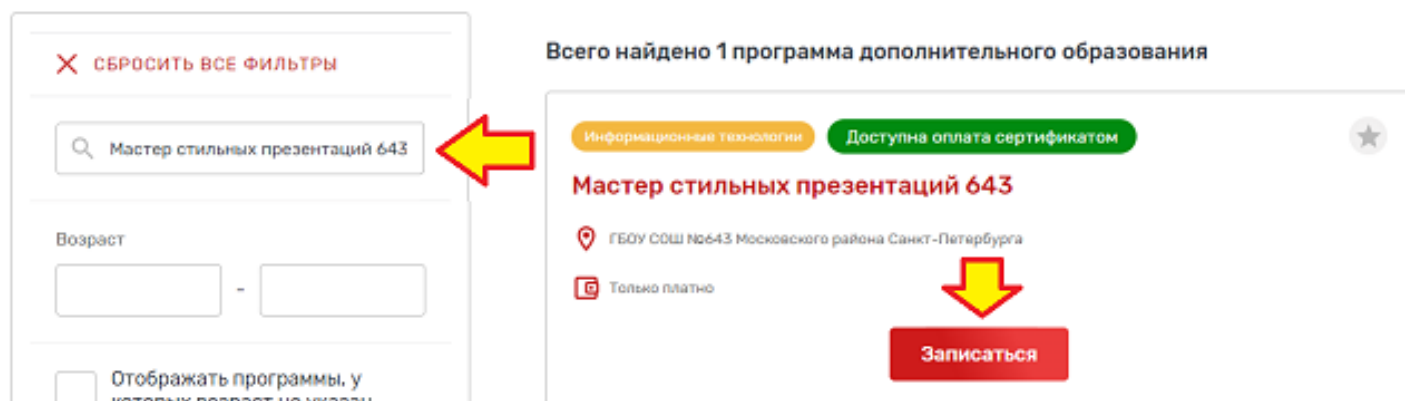

+7 (931) 26

@mail.ru

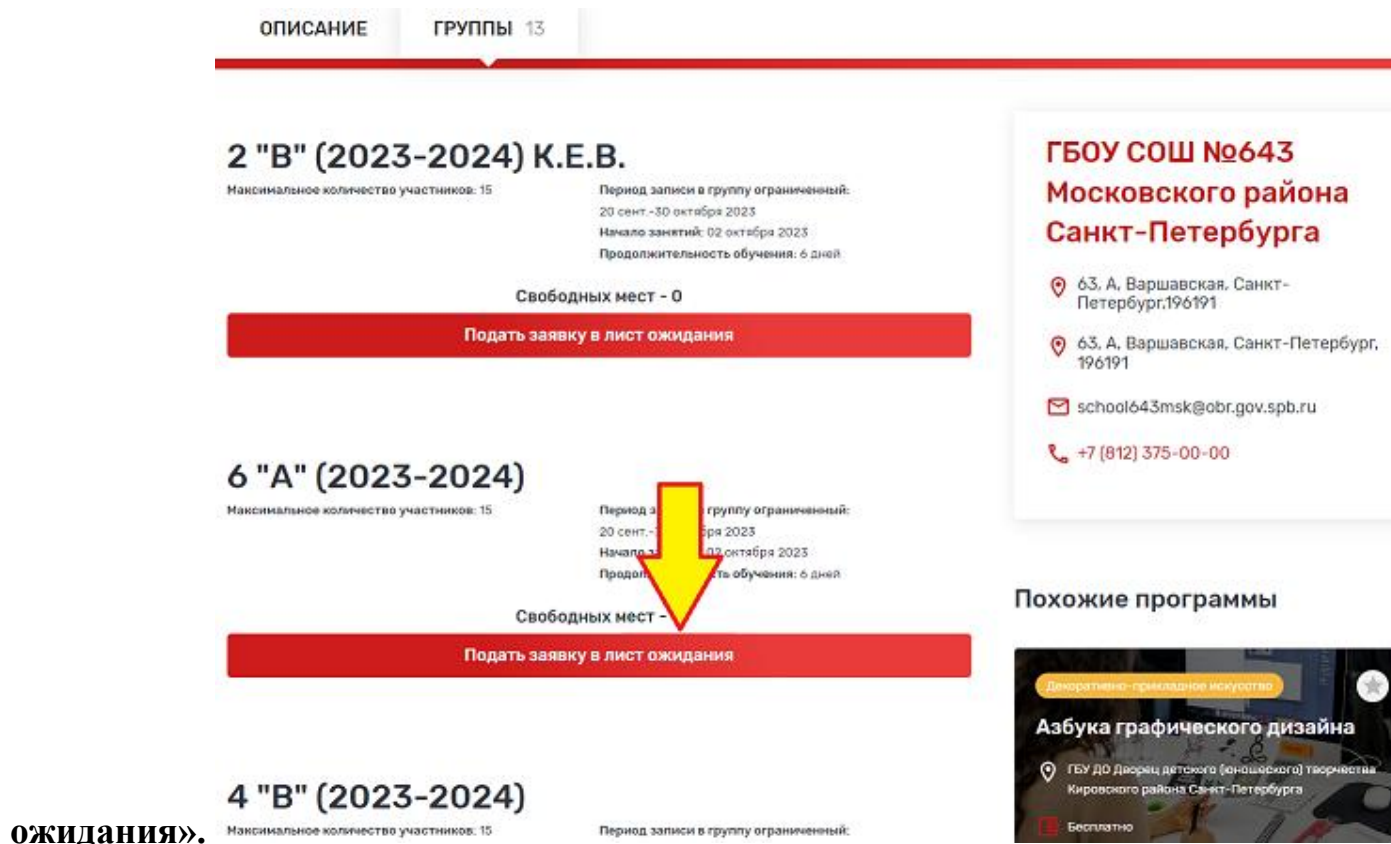
## Шаг 6. Переходим в «Каталог программ».



Шаг 7. В открывшейся вкладке в окне «Поиск по разделу» ввести название программы «Подготовка к школе: интеллект, логика, творчество» и нажать кнопку «Записаться» (или по ссылке из сообщения)



**Шаг 8. В открывшейся карточке программы выбрать подходящую (соответствующую классу обучения) группу и нажать «Подать заявку в лист**



**ожидания».**

**Шаг 9. В открывшемся окне выбрать «Использовать оплату сертификатом».**

## Заявка на программу обучения

\* Обучающийся

Иванович, 12



Использовать оплату сертификатом

Внимание! На настоящий момент у Вас нет сертификата дополнительного образования с номиналом.

Вы можете получить данный сертификат автоматически при одобрении данной заявки на программу и использовать его для оплаты обучения.

Воспользоваться данной услугой могут только граждане Российской Федерации, постоянно проживающие на территории Санкт-Петербурга в соответствии с Правилами персонифицированного финансирования дополнительного образования детей в городе Санкт-Петербурге.

Для получения сертификата и использования его при оплате обучения проверьте заполнение полей заявки, расположенных ниже, и дозаполните недостающие значения. А также приложите, пожалуйста, сканы следующих документов:

**Шаг 10.** Проверить верность автозаполнения полей и заполнить недостающие поля информацией о ребенке (обучающемся) и родителе (законном представителе).

Отправить заявку с использованием сертификата ПДОФ.

\* Муниципалитет

Муниципальный округ Новоизмайловское

\* Адрес регистрации

1, Санкт-Петербург г., ул. д. кв 12

**Шаг 11.** Проверить состояние заявки в Личном кабинете во вкладке «Заявки» — «Сертификаты».

## Заявки

ПРОГРАММЫ 1    МЕРОПРИЯТИЯ 0    **СЕРТИФИКАТЫ 1**

Статус ▼

1 заявка

04.10.2023    Заявка одобрена  
Заявка на имя [REDACTED]

**Заявка на получение сертификата персонифицированного финансирования**    [К заявке на программу](#)

Текущий статус

Заявка одобрена

Данные заявки

Обучающийся  
[REDACTED]

Муниципалитет  
Муниципальный округ Новоизмайловское

Данные заявки    [Перейти к сертификату](#)

Номер  
100000281110000000000002 [REDACTED]

Дата выдачи  
18.09.2023

Срок действия до  
31.12.2023

**Шаг 12.** Передать сведения о номере сертификата в образовательную организацию.

**Шаг 13.** По согласованию явиться в образовательную организацию для заключения договора об оказании образовательной услуги с использованием сертификата ПДОФ.

**ДОПОЛНИТЕЛЬНО.** Сертификат отображается в Личном кабинете.



## Личный профиль

Личный профиль

Заявки

Мои активности

Избранное

Зарегистрировать  
организацию



Елена Дмитриевна

1063

Редактировать

1063



Для подачи заявок от лица пользователя нажмите, пожалуйста, кнопку "Редактировать" и заполните сведения личного профиля.

Мои дети



Александрович

Мужской. 21.05.2011

СНИЛС: 16597234206

Сертификат перс. финансирования: выдан до 31.12.2023

+7 (96) 5-93

alex331@yandex.ru

Сведения о  
сертификате

## Просмотр сведений о сертификате

Сертификаты

18.09.2023 - 31.12.2023

Данные сертификата

Образец документа

Фамилия, имя, отчество

21.05.2011

Статус сертификата

Активен

Номер сертификата

1000002811000000000000202301

Период действия сертификата

с 18.09.2023 по 31.12.2023

Количество часов на сертификате

12

Остаток на сертификате

0

Муниципалитет

Муниципальный округ Новоизмайловское

Программы по сертификату

Название  
программы

Название  
группы

Статус заявки на  
программу

Часов  
заблокировано

Часов  
списано

Мастер стильных  
презентаций 643

6 "А" (2023-  
2024)

Участник

12